

ВЫБЕРИ ПРАВИЛЬНЫЙ ОТВЕТ

Задача 5

Какую форму и цвет имеет информационно-указательный дорожный знак «Пешеходный переход»?

1. Треугольник с красной каймой, в котором изображён пешеход, пересекающий проезжую часть по пешеходному переходу.
2. Круг с красной каймой, перечёркнутый красной чертой, в котором изображён пешеход.
3. Круг, на голубом фоне которого изображён пешеход.
4. Квадрат голубого цвета, внутри которого имеется треугольник, где изображён пешеход, пересекающий проезжую часть по пешеходному переходу.




Задача 6

Где можно ожидать общественный транспорт (автобус, троллейбус, трамвай)?

1. На посадочных площадках, тротуаре или обочине, где установлены дорожные знаки и указатели остановки общественного транспорта.
2. У края проезжей части.
3. В любом месте на проезжей части.

1. Полосатая лошадка,
Её зеброю зовут.
Но не та, что в зоопарке,
По ней люди все идут.



1	Е								
2	Е								
3	Е								
4	Е								
5	Е								


2. Участник дорожного движения.

3. Я глазами моргаю
Неустанно день и ночь.
Я машинам помогаю
И тебе хочу помочь.

4. Не волнуется народ,
Через улицу идёт.
И стоит на мостовой,
Как волшебник, постовой.
Все машины одному
Подчиняются ему.

5. Место, где пересекаются улицы, дороги.


РАССТАВЬ ДОРОЖНЫЕ ЗНАКИ



— Рассмотрни рисунок и скажи, какие дорожные знаки следует расставить в местах, обозначенных цифрами.



НАЙДИ ПЕШЕХОДА-НАРУШИТЕЛЯ




- Разбери поведение каждого пешехода.
- Выясни, кто из пешеходов является нарушителем.
- Объясни, какие правила перехода дороги они нарушили.
- Кто из пешеходов правильно переходит проезжую часть?

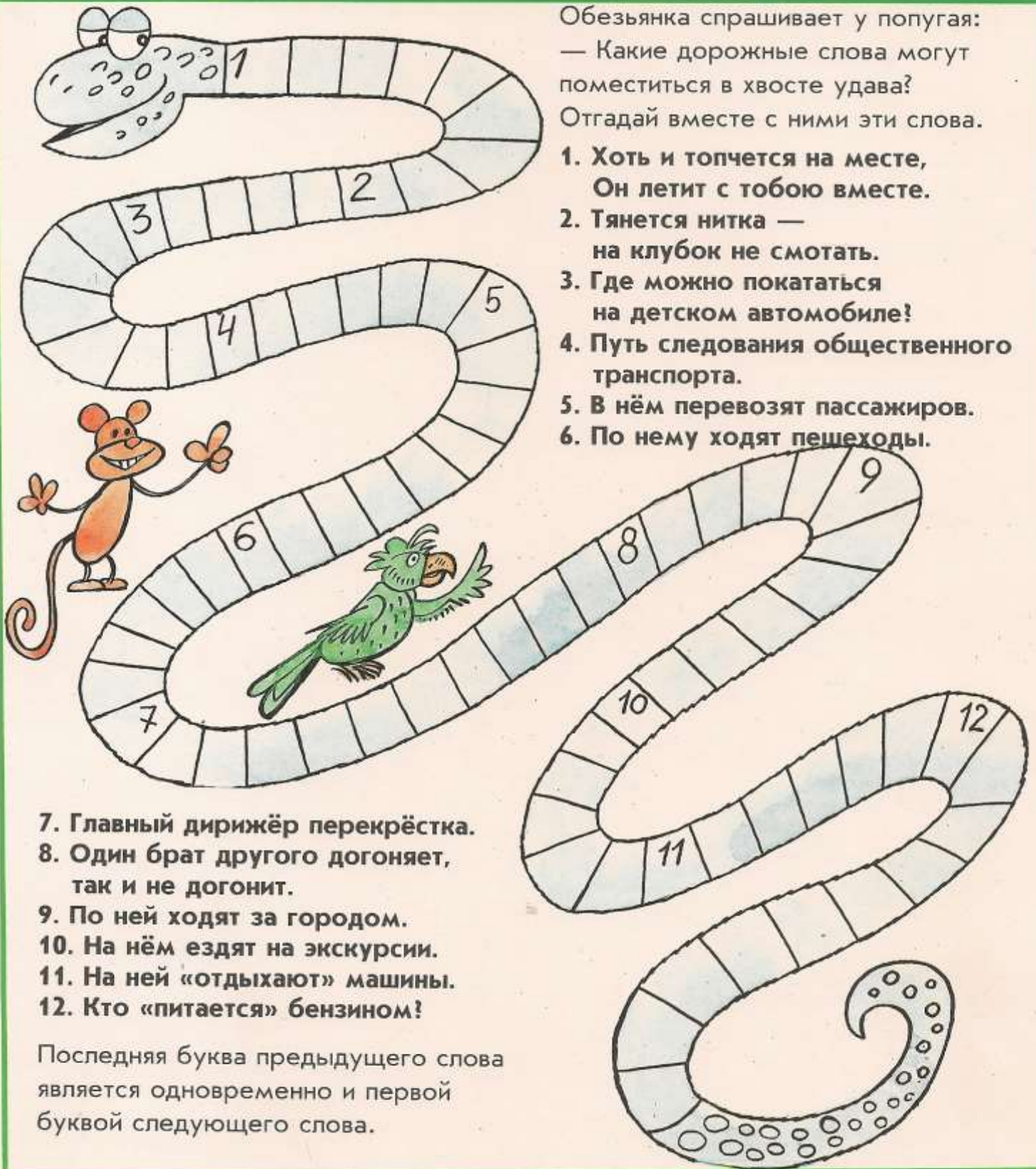
ЗАДАНИЕ СВЕТОФОРИКА



Светофорик предлагает прочесть правило, которое должен соблюдать каждый пешеход. Для этого надо читать слоги по ходу часовой стрелки, пропуская всё время один слог. Первый слог обозначен звёздочкой.



ДОРОЖНЫЕ СЛОВА В ХВОСТЕ УДАВА



Обезьянка спрашивает у попугая:
— Какие дорожные слова могут поместиться в хвосте удава?
Отгадай вместе с ними эти слова.

1. Хотя и топчется на месте,
Он летит с тобою вместе.
2. Тянется нитка —
на клубок не смотать.
3. Где можно покататься
на детском автомобиле?
4. Путь следования общественного транспорта.
5. В нём перевозят пассажиров.
6. По нему ходят пешеходы.
7. Главный дирижёр перекрёстка.
8. Один брат другого догоняет,
так и не догонит.
9. По ней ходят за городом.
10. На нём ездят на экскурсии.
11. На ней «отдыхают» машины.
12. Кто «питается» бензином?

Последняя буква предыдущего слова является одновременно и первой буквой следующего слова.

НАЙДИ ПРАВИЛЬНОЕ РЕШЕНИЕ

Задача 1

Школьники подошли к регулируемому перекрёстку, где включён зелёный сигнал светофора. В это время они услышали звуковой сигнал («сирену») приближающейся машины с включённым маячком. Как пешеходы должны поступить в данном случае?



1. Быстро перебежать дорогу, пока машина не приблизилась к перекрёстку.
2. Воздержаться от перехода проезжей части, пропустить машину, потом перейти дорогу.
3. Добежать до середины перекрёстка, остановиться, пропустить машину, потом закончить переход.



Задача 2

Пешеход подошёл к перекрёстку. Загорелся красный сигнал светофора, на дороге машин нет. Как должен поступить пешеход?

1. Перейти дорогу, так как на ней нет машин.
2. Подождать, пока загорится разрешающий сигнал светофора.
3. Перейти дорогу на жёлтый сигнал светофора.